

# **2017 東町キャンドルロード開催要綱**

**開催日：2017年11月3日（金）**

**時間：16時～20時**

**主催：新千里東町地域自治協議会**

**後援：豊中市、東丘小学校、第八中学校**

**協力：防犯東丘支部**

# 2017 東町キャンドルロード開催要綱

2017. 10. 15

新千里東町地域自治協議会 キャンドルロード実行委員会

1. 開催日時 11月3日(金) 16:00 ~ 20:00

※雨天中止の場合、翌日に順延(同時間帯)

2. 実施の決定

※開催、中止の判断は実行委員と千里キャンドルロードプロジェクトとの合議により行います。

※中止の場合、模擬店食材は模擬店運営者にて処分して下さい。

3. 実施内容

前日(11月2日) (キャンドルロード実行委員にて)

10:00~ 砂、ティーライト等、事前受け渡し可

当日(11月3日)

10:00~ (1) 実行委員のみ集合: 事前最終確認

(2) 本部席、ボランティア受付席設置

12:30~ 東町会館下広場に各団体代表者集合後~説明

13:00~ (1) 紙コップへの砂入れ、沿道・ブースへの設置準備開始

(2) 模擬店準備

(3) 本部関連準備(放送確認等)

16:00~ キャンドル一斉点灯、模擬店販売開始

20:00~ 消灯~片付け、ゴミ処分

21:00(予定) 全体確認後解散

5. 片付け

翌日(11月4日) (東町会館下広場に集合して下さい。)

9:00~10:00 メイン会場、各会場・ブース、沿道の清掃

以上

主催：新千里東町地域自治協議会

運営：キャンドルロード実行委員会

後援：豊中市、東丘小学校、第八中学校

## 1. 実行委員会

	担当	担当者	所属
委員長	統括	小川	協議会理事（OPH）、協議会事務局長
副委員長	アソカ横広場	伏原	協議会会長（ジエイグラン千里中央）
副委員長	メイン会場	勝久	協議会役員（公募）
副委員長	もみじ橋通り	中須	協議会役員（公募）
会計	会計	勝久、中須、前園（以上公募）	
委員	こぼれび通り	園田	協議会理事（UR 都市機構）
	こぼれび通り	前園	協議会役員（公募）
	もみじ橋通り	柳野	協議会理事（メゾン千里）
	アソカ横広場	尾上	協議会理事（ガーデンヒルズ）
	もみじ橋通り	橋本	協議会理事（桜ヶ丘）
	本部常駐	石丸	女性防火クラブ
	救護（本部）	須藤	公募
	メイン会場	川上	ボーイスカウト第14団

## 緊急連絡先

小川：070-2324-1402（兼問い合わせ先）

勝久：080-5317-3614（兼問い合わせ先）

伏原：090-7341-0060（イベント当日のみ）

## 2. 準備作業

項目	担当	内容
企画立案	小川、勝久	全体計画、会場プラン
開催概要作成	小川	委員会・理事会配付資料
模擬店検討依頼	小川	
フリーマーケット検討依頼	小川	
作業担当決定	委員会	
調達品リスト作成	勝久、小川	
備品・機材リスト作成	勝久、小川	
会場配置	委員会	
備品・機材確認	小川、勝久	
電気配線確認	小川、勝久	
企業協賛金依頼	小川、勝久	
来賓依頼	小川	
調達品発注	勝久	ティーライト、砂、紙コップ、その他消耗品
関係行政への届出	小川、勝久、中須 千里キャンドルロードプロジェクト	行事開催、臨時出店、露店開設、道路占用、 警察、消防、保健所など
保険契約	小川	
ポスター・ビラデザイン	小川、勝久	
ビラ印刷・配布	外注	A4ビラ、A3ポスター 全2種
ポスター掲示・配布	委員会	各戸配布、各マンション掲示、公共掲示版
会場掲示物準備	委員会、千里キャンドルロードプロジェクト	事前告知看板、会場案内など
調達品確認	小川、勝久	
調達品購入	小川、伏原、勝久	
各所報告・お礼	小川、伏原、勝久	

## 2017東町キャンドルロード紙コップ等/受け渡しリスト

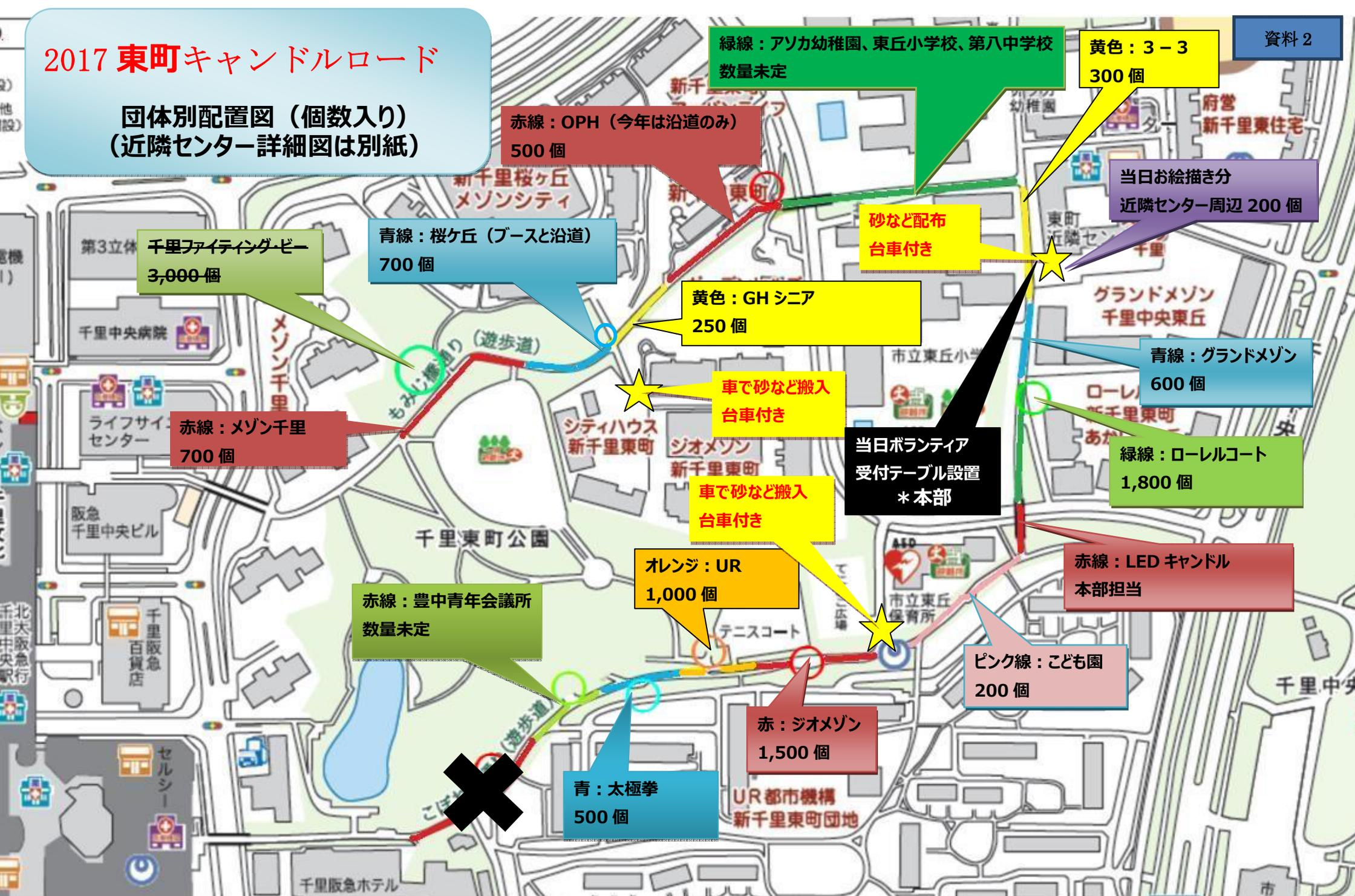
10月22日時点

団体名	数量	日付	引き渡し	砂	引き渡し	ティーライト	引き渡し	チャッカマン	竹串	ロウソク
東丘こども園	200	2017/9/13	済み	1				3	50	2
OPH	500	2017/9/18	済み	1	済み	500	済み	3	50	2
グランドメゾン	600	2017/9/24	済み	2				4	50	2
ローレルコート	1,800	2017/9/23	済み	4				5	100	6
ガーデンヒルズ	500	2017/9/23	済み	1				3	50	2
メゾン千里	500	—	自前	1				4	50	2
桜ヶ丘	700	2017/9/23	済み	2	済み			3	50	2
ジオメゾン	1,500	2017/9/28	済み	2				4	50	2
UR都市機構	1,000	2017/10/13	済み	2		1,100	済み	4	50	2
ファイティング・ビー	-	-	-	-	-	-	-	-	-	-
3-3	300	2017/10/15	済み	1	済み	300	済み	4	50	2
ジェイグラン	500	2017/10/15	済み	1				4	50	2
ボーイスカウト	3,000	2017/10/22	済み	3				5	100	4
ガールスカウト	-	-	-	-	-	-	-	-	-	-
GHシニア	250			1				4	50	2
太極拳	500	2017/10/7		1				3	50	2
東丘小学校	500							5	200	6 (小)
第八中学校	300									
アソカ幼稚園	212									
JC								4	50	2
北部の宴	155			1						
地域行事	700			2						
当日お絵かき	200			1				5	200	5
本部	200							5	100	2
本部ペットボトル	1,000			2				5	100	2
合計	15,117			27		1,900		77	1450	45

# 2017 東町キャンドルロード

団体別配置図 (個数入り)  
(近隣センター詳細図は別紙)

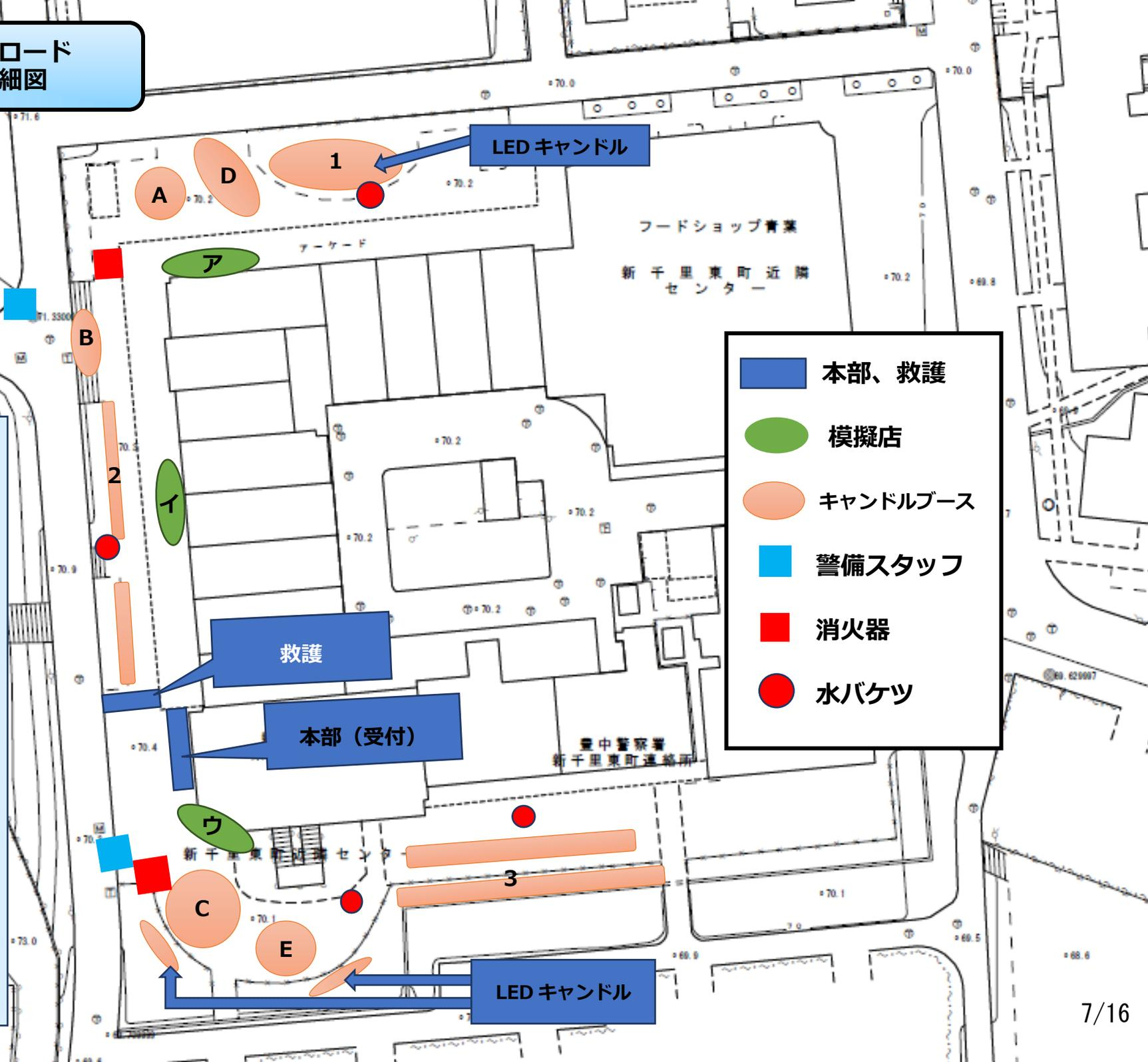
資料 2



# 2017 東町キャンドルロード 近隣センター配置詳細図

## 団体配置詳細

- A ガーデンヒルズ管理組合
- B ジェイグラン千里中央
- C ボーイスカウト第14団
- D ペットボトルアート
- E スイートハート(ケーキ)
- 1 夢の森ゾーン
- 2 KOKOROの灯
- 3 輝・未来
- ア オリーブの会
- イ 街角広場、光輪会
- ウ 協議会、自然活動研究会



	本部、救護
	模擬店
	キャンドルブース
	警備スタッフ
	消火器
	水バケツ

# 当日の作業について

## ➤ 集合～作業開始に関して

12 時半の全体集合には、団体の代表者（もしくは担当の責任者）の方のご出席をお願いします。（最低 1 名お越し下さい。）

諸注意の説明後一斉作業に入りますが、作業開始時間については、それぞれの団体でお決め下さい。

例：15 時から作業開始でも結構ですが、16 時の点灯に間に合う事が必須です。

\* 模擬店、フリマの方も 12 時半に集合下さい。

\* 2 階大集会室より、机、椅子などを一斉に設置し、模擬店ブースを完成します。（集合時以降の個別対応は難しいので、この時間にお集まり下さい。）

調理開始時間については、模擬店ごとで調整下さい。

\* 16 時の販売開始時間に間に合う事が必須です。

## ➤ ボランティアの受付、受付場所

配布させて頂いた「ボランティア受付用紙」を各団体でまとめ、当日本部へ提出下さい。（12 時半の集合時）

自治会、管理組合の枠にとらわれない個人での参加も大歓迎です。

（繋がろう、繋げようがキャッチフレーズで、且つ、日頃接する機会のない人たち、新たな交流も重要な主旨のため←自治会での「和」を崩すものではありません。）

当日、本部（東町会館）にて 13 時より当日ボランティア受付をさせていただきます。

## ➤ 点灯、消灯に関して



(1) 火を扱うイベントなので、配布マニュアルに沿って、くれぐれも火傷や火事にご注意下さい。

何かあれば本部または救急、消防へ連絡下さい。

**\* 16 時の点灯式～一斉点灯以降は、お子様には再点灯させないで下さい。**

**(再点灯はブロックリーダー、各団体で適時行って下さい。)**

(2) 20 時に一斉消灯を行いますが、「**必ず 5 分待つて**」ロウが固まるのを確認してから、砂、ティーライト、紙コップの分別をお願いします。

**\* ロウが歩道に垂れると滑って非常に危険ですので厳守下さい。**

## **重要**

豊中市千里ニュータウン再生推進課に近隣センターオープンスペースの使用依頼、公園みどり推進課・道路管理課に公園使用、道路使用・道路占用許可申請を行っております。

**原状復帰がルールなので、消灯に関する約束事は必ずお守り下さい。**

## ➤ **清掃とゴミについて**

原則、各団体の持ち場（ブースや沿道など）は、当日の片付け時、翌日の清掃時に責任を持って清掃下さい。

（翌日の清掃時に、実行委員でも全域をチェック、清掃します。）

また、ゴミの処分については各団体で処分頂くか、交流室の裏（近隣センター郵便局横）までお持ち下さい。

ゴミ袋（豊中市指定 45Lx2 枚、または黒ゴミ袋 90L x 2 枚）を集合時にお渡しします。

## ➤ 砂などの運搬、配布ポイント

### 2017 東町キャンドルロード

#### 団体別配置図（個数入り）

をご覧ください。

12 時半集合時に点火用ロウソクなど必要備品を団体ごとにお渡しします。  
諸注意説明後、砂、ティーライト（ロウソク）を必要数量

★ マークの場所へ車 2 台で一気に搬入します。（台車付き）

砂などの必要数は団体によりに違いますので、ドライバー、ブロックリーダーの指示に従い、配布ポイントより団体ごとに台車で運搬下さい。

\* 奥（南側）から順次配布させていただきます。

例：こぼれび通りの場合、阪急ホテル側から配布

\* 当日以前に配布も可能ですので、その場合は事前に連絡をお願いします。  
（砂、ティーライト、点火用ロウソクなどすべて事前配布可能です。）

台車は協議会のものも使用頂けます。

## ➤ 各ブロックの作業場について

通行人、自転車の往来にご注意ください。

くれぐれも通行の邪魔にならないよう、各団体のみなさままでご注意下さい。

来場者はもちろんですが、通勤、通学で日常的に往来される方々の通行が最優先です。

\* 皆で丁寧な声掛けをお願い致します。

## ➤ 模擬店について

近隣センターアーケード下につき、通行人、商店の迷惑にならにようご注意ください。来場者、飲食客が通路やお店の入り口を塞いでいる場合は、丁寧に声掛けを行い、皆が気持ちよく譲り合えるようご配慮をお願い致します。

また、豊中市千里ニュータウン再生推進課へ近隣センターオープンスペースの使用依頼も行っております。原状復帰が原則ですので、ゴミや汚れにもじゅうぶんお気を付け下さい。

## ➤ こぼれび通り沿道の紙コップについて

北部の宴イベントで集まったお絵描き紙コップを沿道に配置します。(豊中青年会議所のブース含む)

ジオメゾン、UR 都市機構、太極拳など、例年ブースで参加頂いている団体には、各団体のブースエリア付近沿道の両サイドに若干の紙コップを配置下さい。

## ➤ もみじ橋坂～もみじ橋

例年、当日ボランティアの不足から、一部の人たちに負担を強いていた場所につき（こぼれび通りも同様）紙コップの数量がたとえ減ろうとも、自分自身が絵描き・メッセージを施した紙コップを児童・生徒自身で当日並べてもらう、子供たちだけではなく、保護者、先生がたにも参加の呼びかけだけは行う事としました。

\*アソカ幼稚園、東丘小学校、第八中学校に依頼済

(実質、何個の紙コップが集まるかは不明ですが、皆が進んで参加出来る下地作りを模索中です。)

また、この呼びかけとは別に、昨年同様「当日お絵かきコーナー」を設置する事としました。

(こちらも自分自身が絵描き・メッセージを施した紙コップを自身で並べてもらう事が主旨です。)

## 2017東町キャンドル/前日、翌日スケジュール

	11月2日（木）	11月4日（土） 9:00～10:00
	イベント前日	翌日片付け
10時以降	希望する団体へ砂の配布 点火用ロウソクなどの配布も可	<b>基本的に清掃作業中心です。</b> 9時、東町会館下広場集合
17時ぐらいまで	↑ 交流室まで取りにいらしてください。 (近隣センター郵便局横) <b>* 台車のレンタル可</b> <b>台車はその日のうちに返却下さい。</b>	<b>特にアスファルト表面のロウソクの除去をお願いします。</b> 会場、沿道のゴミの清掃もお願い致します。 <b>(看板撤去のご協力もお願い致します。)</b>
	その他	団体にて各所で個別に集合し、担当区域のみの清掃でも結構です。 その際も <b>特にロウソクの除去を重点的</b> にお願い致します。 (看板撤去のご協力もお願い致します。)
	砂は10月14日（土）以降より お渡しさせていただきます。 <b>*必ず事前に連絡をお願い致します。</b>  問い合わせ先：070-2324-1402（小川まで）	本部にて 台車の返却など <b>会場全エリアのチェック</b>
	*竹串、点火用のロウソク、チャッカマンなどは 10月22日（日）開催の全体説明会でお渡しさせていただきます。	<b>最終チェック後、解散</b>

ゴミの分別と指定ゴミのゴミ袋の処分のお願い 20時～

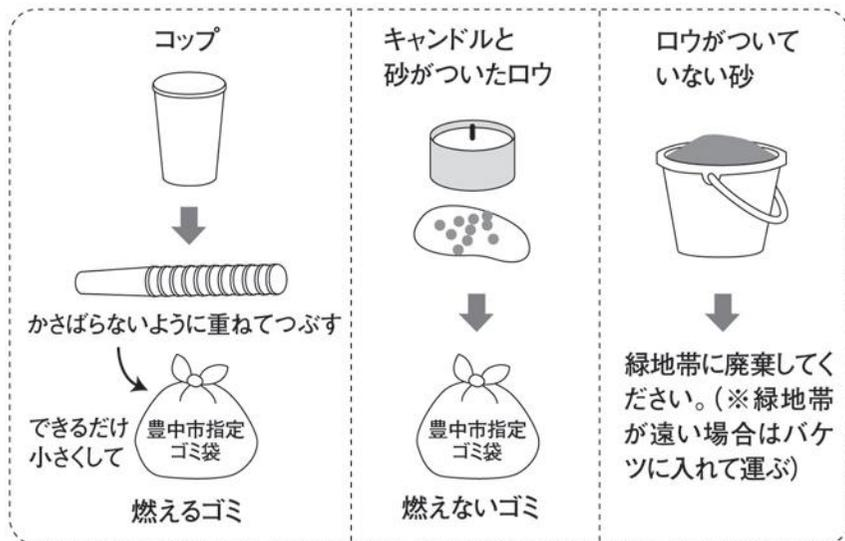
## ① 消火作業



5分後

## ② 分別作業

コップ、キャンドル、砂の分別をお願いします。(ゴミ袋は用意します)  
ロウのついた砂は、そのままでは廃棄できません。  
必ずロウと砂を分離するようにしてください。



③ 各自治会へ持ち帰り作業

ゴミの分別と指定ゴミのゴミ袋の処分のお願い 20時～

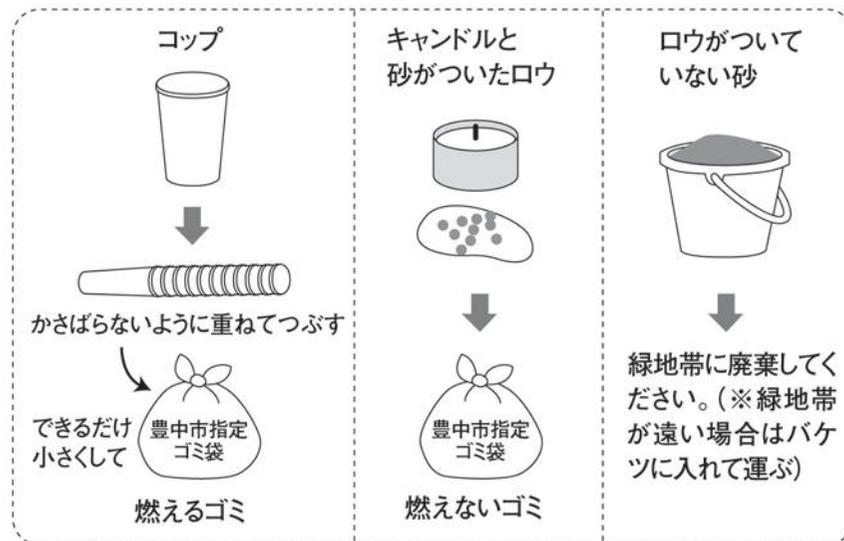
## ① 消火作業



5分後

## ② 分別作業

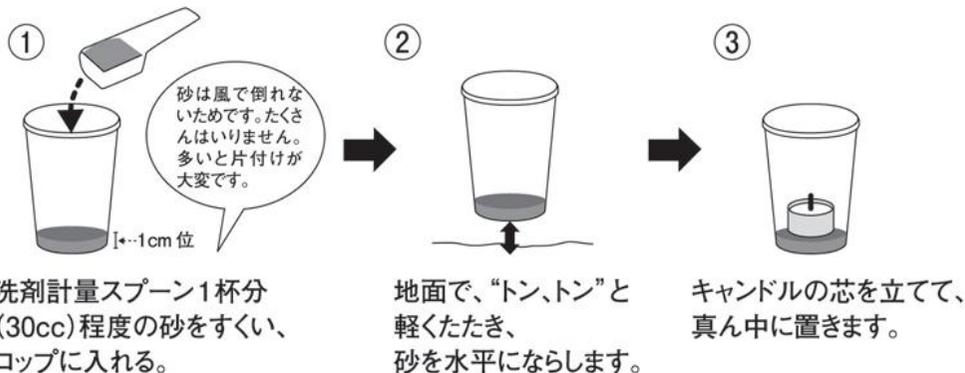
コップ、キャンドル、砂の分別をお願いします。(ゴミ袋は用意します)  
ロウのついた砂は、そのままでは廃棄できません。  
必ずロウと砂を分離するようにしてください。



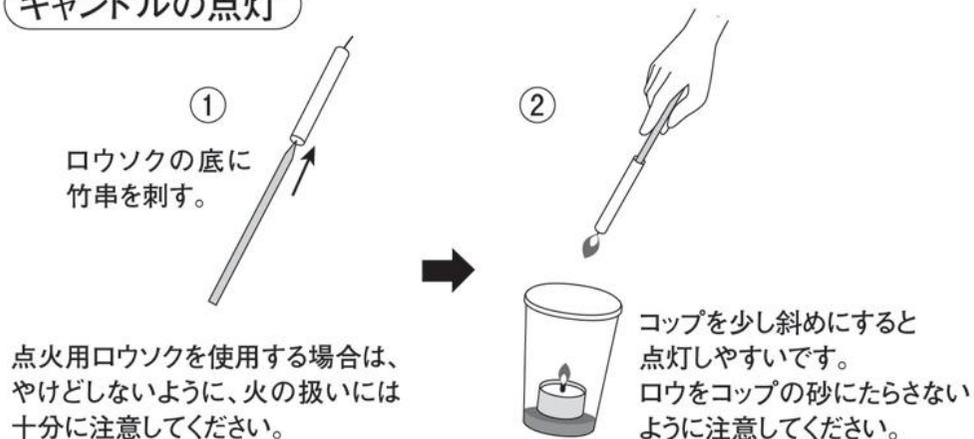
③ 各自治会へ持ち帰り作業

## キャンドルの準備 13時～

キャンドルがコップの中で傾いて、ロウがたれて砂と一緒になると、片付ける時に、砂とロウを分ける作業が必要となってしまいます。準備の時に、少し気をつけていただければ、この作業をしなくて済みます。

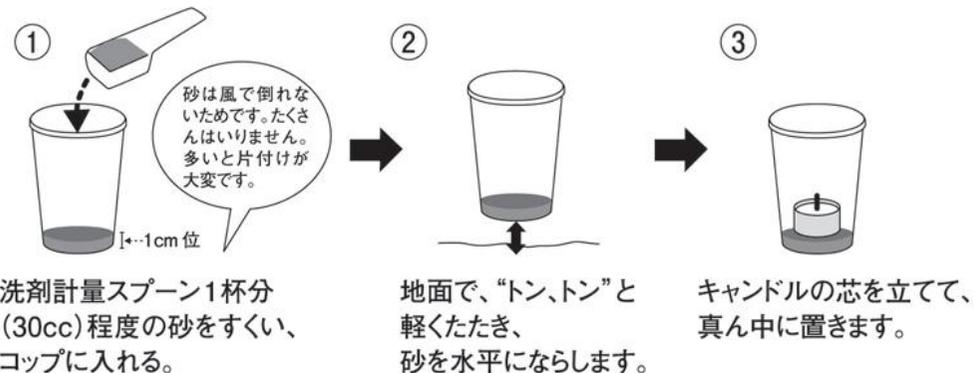


## キャンドルの点灯

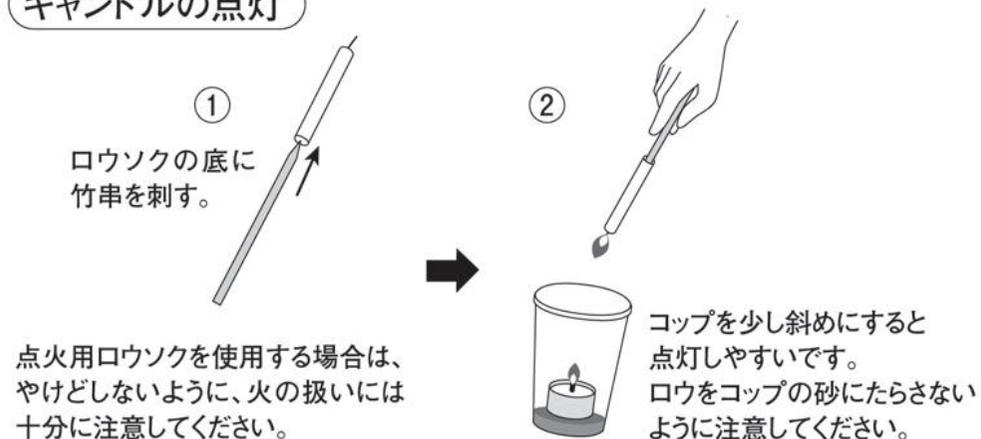


## キャンドルの準備

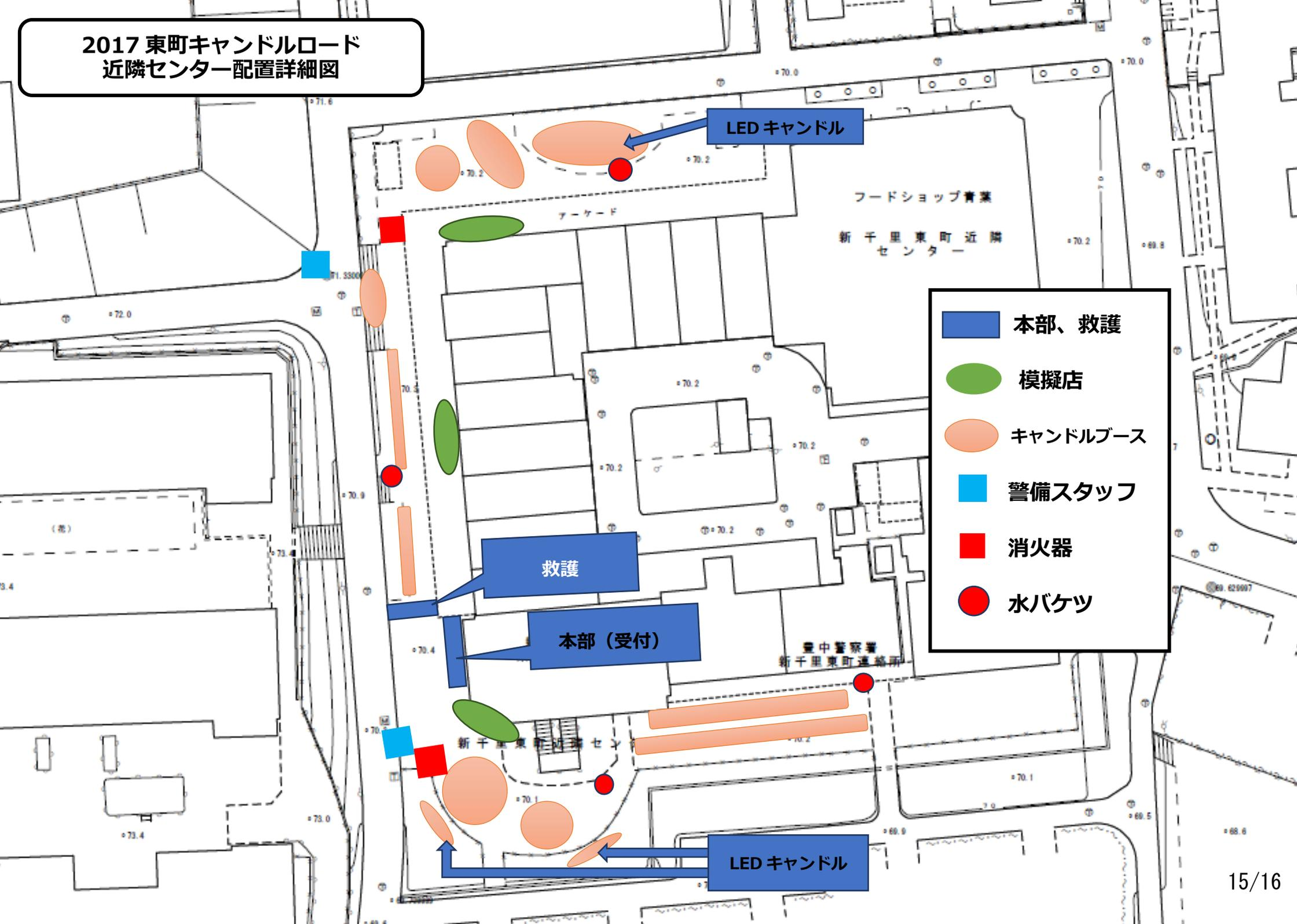
キャンドルがコップの中で傾いて、ロウがたれて砂と一緒になると、片付ける時に、砂とロウを分ける作業が必要となってしまいます。準備の時に、少し気をつけていただければ、この作業をしなくて済みます。



## キャンドルの点灯

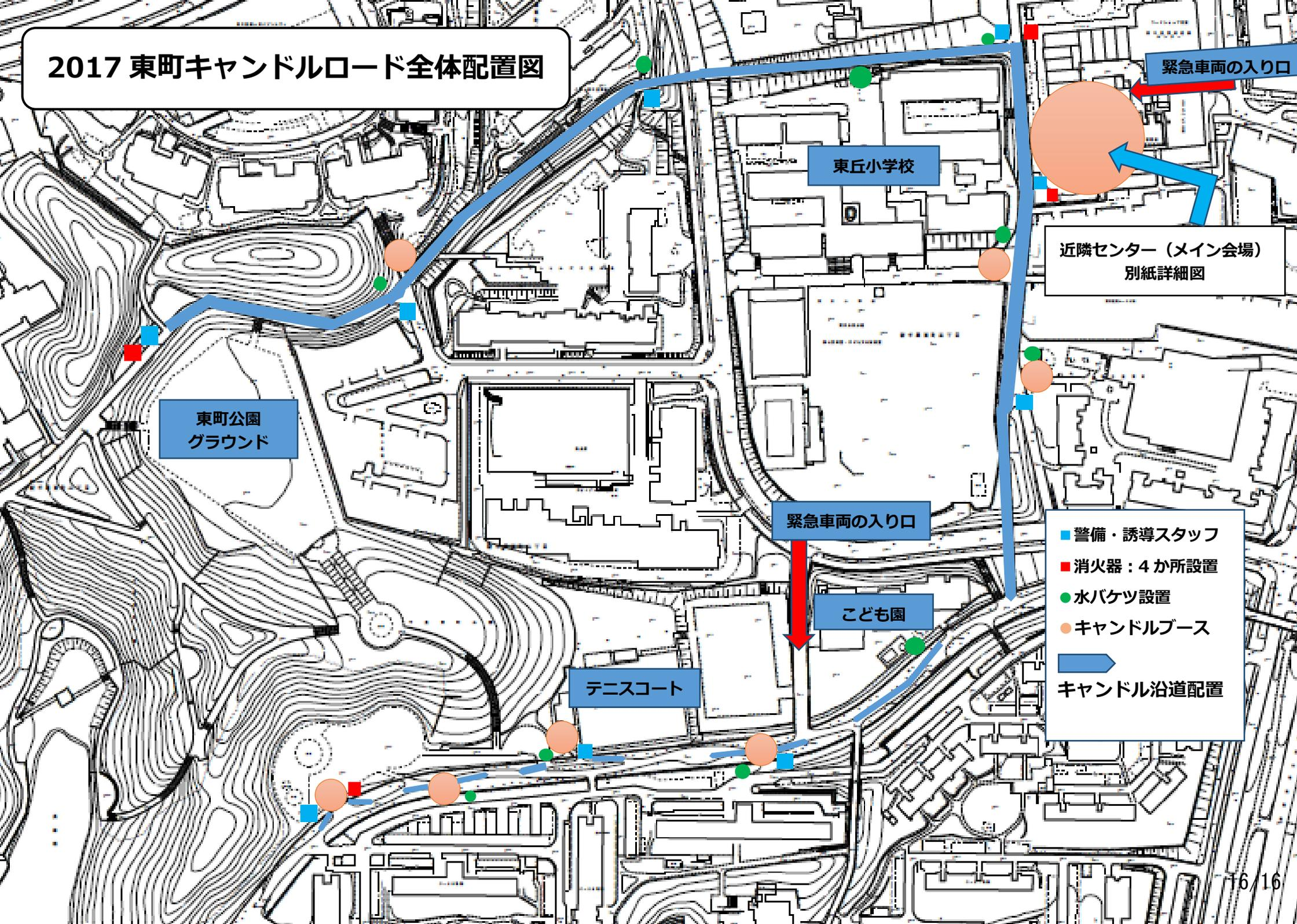


2017 東町キャンドルロード  
近隣センター配置詳細図



- 本部、救護
- 模擬店
- キャンドルブース
- 警備スタッフ
- 消火器
- 水バケツ

# 2017 東町キャンドルロード全体配置図



緊急車両の入り口

東丘小学校

近隣センター (メイン会場)  
別紙詳細図

東町公園  
グラウンド

緊急車両の入り口

こども園

テニスコート

- 警備・誘導スタッフ
- 消火器：4か所設置
- 水バケツ設置
- キャンドルブース
- ➡ キャンドル沿道配置